

Erste Trader GO Felhasználói kézikönyv

Tartalom

Belépés a számlára	3	Beállítások ablak	22
Beállítási lehetőségek első belépéskor	4	Pozíciók ablak	23
Bemutató túra indítása	5	Élő megbízások	25
Főképernyők	6	Megbízások módosítása / törlése	26
Termék keresése	7	Számla adatok - Készpénz és pozíciók	27
Áttekintés ablak	8	Számla adatok - Fedezet	28
Árfolyam figyelő listák (Watchlist)	9	Hírek és elemzések	29
Árfolyam figyelő lista szerkesztése	10	Számla áttekintő	30
Árfolyam figyelő lista elrendezései	11	Előfizetések	31
Grafikonok megjelenítése és technikai elemzés	12	Kereskedési feltételek (Trading Conditions)	32
Deviza kereskedési jegy - Piaci áras kereskedés	13	Tevékenységi napló (Activity log)	33
Deviza kereskedési jegy - Limit áras megbízás	14	Végrehajtott ügyletek visszakeresése	34
Deviza kereskedési jegy - Egyéb megbízástípusok	15	Számlakivonat	35
Deviza kereskedési jegy) - A stop megbízás	16	További kimutatások: CFD finanszírozás	36
Kapcsolódó Take Profit / Stop Loss megbízás (Deviza)	17	Mobil és tablet felület azonos funkciókkal	37
CFD kereskedési jegy - Limit áras megbízás	18	Ikon hozzáadása a kezdőképernyőhöz	38
Deviza kereskedési jegy - További megbízástípusok	19	Minimum rendszerkövetelmények	39
Különböző devizanemű alszámlák kiválasztása	20	Elérhetőségek	40
Értesítések ablak	21		

Belépés a számlára



Bejelentkezéshez keresse fel az alábbi webhelyet:
<https://go.erstetrader.hu/Login/>

Élő számla

Számlájára belépni a szerződéskötéskor megadott felhasználónevével, valamint jelszavával tud. Előbbit a szerződés mellékletét képező felhasználói adatlapon is megtalálja, utóbbi pedig sms formájában érkezett a számla megnyitásakor. Ezt a jelszót az első belépéskor módosítani kell. Ha elfelejtette jelszavát a +36 1 2355 151-es telefonszámon tud újat igényelni.

Demó számla

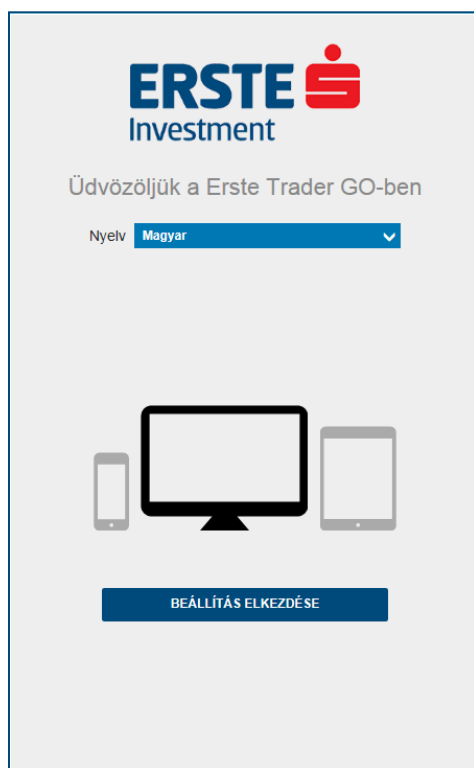
Demó számlájára belépni a regisztrációkor megadott felhasználó azonosítóval és jelszóval tud, melyeket e-mailben is visszaigazoltunk.

Lejárt demó számlájának meghosszabbításához keresse kollégáinkat bizalommal a +36 1 235 7567-es telefonszámon!

Tipp: A leggyakrabban előforduló belépési probléma, hogy éles számlára próbálunk bejelentkezni demó számla adatokkal, illetve fordítva. Ellenőrizzük, hogy a bejelentkezési ablakban az „**Élő/Live**” vagy a „**Szimuláció/Simulation**” gomb az aktív. (sötétké)

Beállítási lehetőségek első belépéskor

Nyelv beállítása



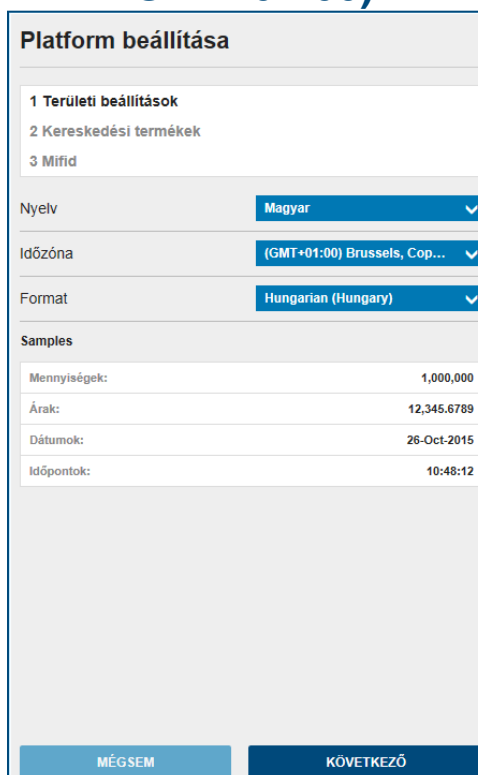
ERSTE
Investment

Üdvözljük a Erste Trader GO-ben

Nyelv **Magyar**

BEÁLLÍTÁS ELKEZDÉSE

Időzóna beállítása (Magyarországi időzóna: GMT+01:00)



Platform beállítása

1 Területi beállítások
2 Kereskedési termékek
3 Mifid

Nyelv **Magyar**

Időzóna **(GMT+01:00) Brussels, Cop...**

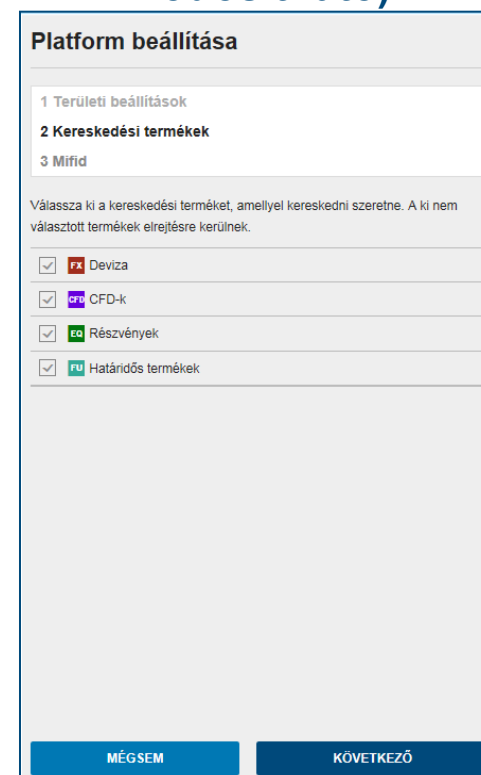
Format **Hungarian (Hungary)**

Samples

Mennyiségek:	1,000,000
Árak:	12,345.6789
Dátumok:	26-Oct-2015
Időpontok:	10:48:12

MÉGSEM **KÖVETKEZŐ**

Elérhető / látható termékek kiválasztása (Utólag is módosítható)



Platform beállítása

1 Területi beállítások
2 Kereskedési termékek
3 Mifid

Válassza ki a kereskedési terméket, amellyel kereskedni szeretne. A ki nem választott termékek elrejtésre kerülnek.

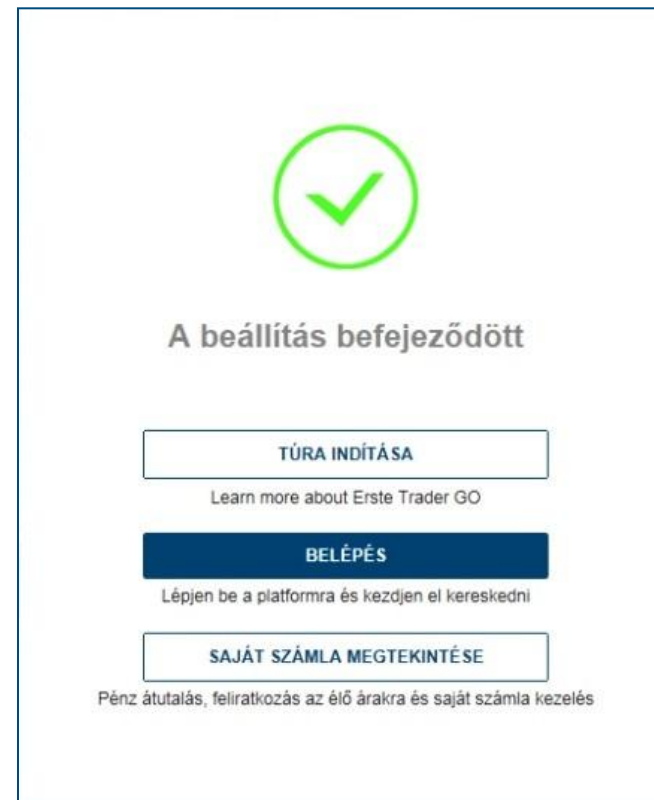
☒ **FX** Deviza
☒ **CFD** CFD-k
☒ **EQ** Részvények
☒ **FU** Határidős termékek

MÉGSEM **KÖVETKEZŐ**

Bemutató túra indítása

A „*Túra Indítása*” gombra kattintva a program lépésről lépésre végigmegy a platform legfontosabb menüpontjain:

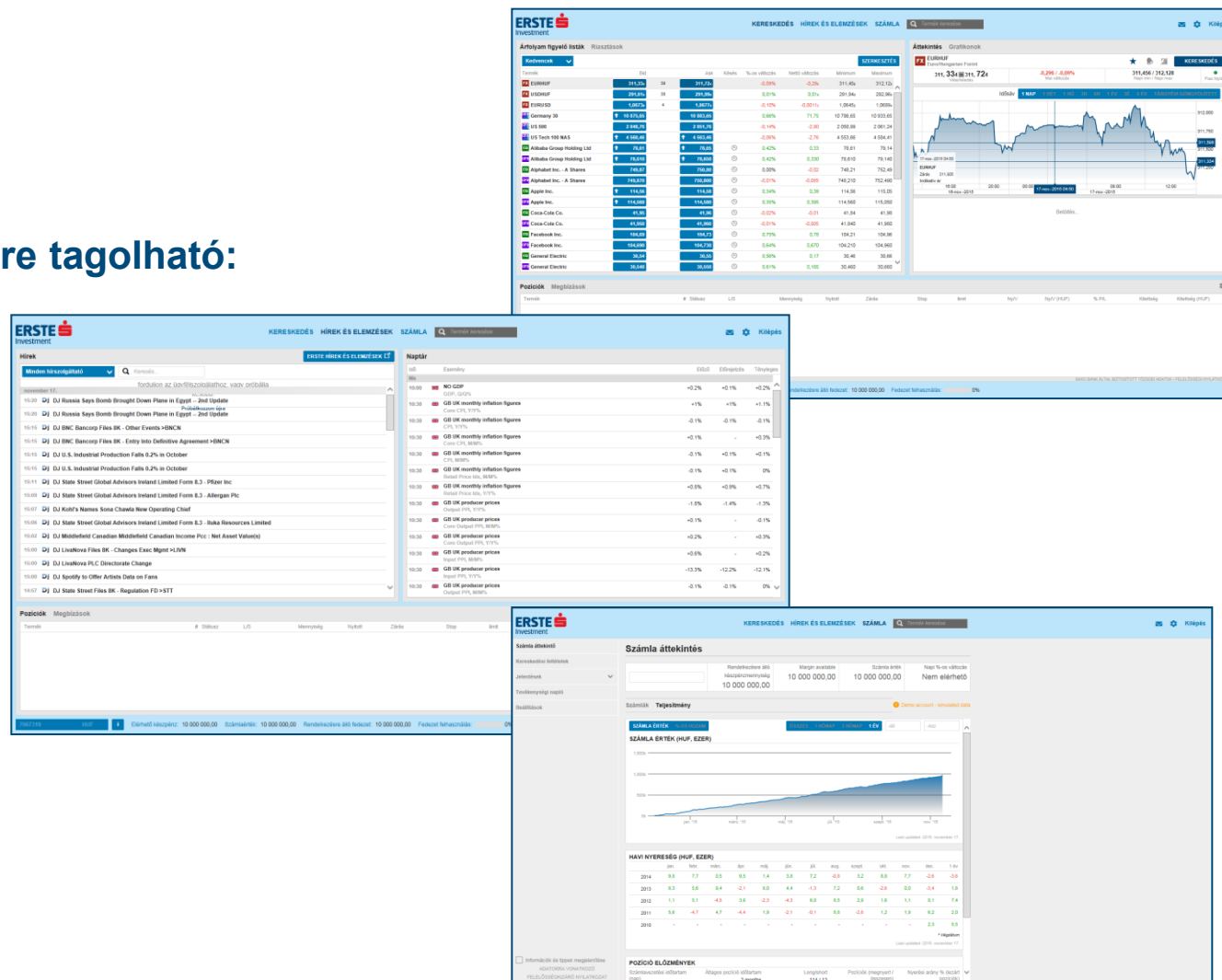
- Termékek keresése
- Kereskedési jegy megnyitása
- Árfolyamfigyelő listák kiválasztása
- Árfolyamfigyelő lista szerkesztése
- Termékesemények menüje
- Számlaösszesítő elérése
- Platformbeállítások



Főképernyők

A felület három fő képernyőre tagolható:

- Kereskedés
- Hírek és elemzések
- Számla



Termék keresése

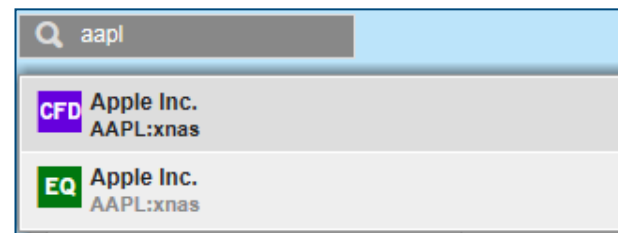
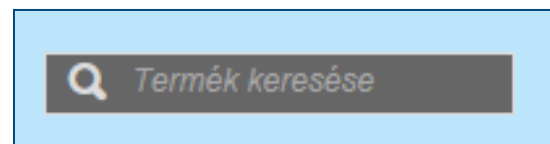
A főképernyők mellett közvetlenül tudunk terméket keresni név, ticker, vagy ISIN kód alapján.

Ezután egyszerűen kattintsunk a megjelenő találatra, amely ezután megjelenik az **Áttekintés** ablakban.

Lila ikonnal a (jellemzően) tőkeáttételes CFD termékeket jelöli a rendszer, míg a zöld ikonnal a hagyományos részvények elérhetőek.

Tipp: A termékek mögötti kód az adott tőzsdét jelöli: pl. xnas = NASDAQ, xnys = New York Stock Exchange, xetr = XETRA.

Ha az adott részvényt több piacra is bevezették (tehát eltérő lehet a devizaneme, forgalma, kereskedési ideje stb.) akkor ezek alapján ki tudjuk választani, hogy melyik piacon szeretnénk azt megvenni/eladni. (Short eladás csak CFD termékeknél lehetséges.)



Áttekintés ablak

Az **Áttekintés** ablakból egyszerűen leolvashatjuk a legfontosabb információkat: utolsó kötés (ill. Bid/Ask oldali ár), mai változás, napi minimum és maximum illetve megjelenik a termék grafikonja is.

A **csillag** ikonra kattintva egyszerűen hozzáadhatjuk a terméket az **Árfolyam figyelő listánkhoz**, a **harang** ikonnal pedig árriasztás megadására van lehetőség.

A grafikon által megjelenített időszávot egy kattintással tudjuk módosítani 1 napostól az 5 évesig.

A **Kereskedés** gombra kattintva egyszerűen adhatunk megbízást a termék vételére/eladására.



Árfolyam figyelő listák

Az „**Árfolyam figyelő listák**” részben nyomon követhetjük a kiválasztott termékek árfolyamát és egyéb adatait.

Alapértelmezettként a „**Kedvencek**” nevű lista van beállítva, amely a leggyakrabban keresett instrumentumokat tartalmazza, terméktípustól függetlenül.

Árfolyam figyelő listák		Riasztások			
Kedvencek					
Termék	Bid		Ask	Késés	%-os változás
FX EURHUF	310,34 _e	39	310,73 _e		-0,09%
FX USDHUF	↑ 293,34 _e	38	↑ 293,72 _e		-0,23%
FX EURUSD	↓ 1,0577 _e	4	↓ 1,0581 _e		0,14%
CFD Germany 30	↑ 11 393,65		↑ 11 401,15		0,29%
CFD US 500	2 090,59		2 093,59		0,51%

A lista nevére kattintva, legördíthető menüből választhatunk a terméktípusok szerint összeállított listák közül. (pl.: Deviza FX, CFD Indexek, Részvények stb.)

A kiválasztott figyelőlista jobb felső sarkában található „**Szerkesztés**” gombra kattintva tudjuk a listát szerkeszteni, módosítani vagy törölni.

SZERKESZTÉS			
%-os változás	Nettó változás	Minimum	Maximum
-0,47%	-1,48 _e	310,66 _e	311,98 _e
-0,56%	-1,58 _e	281,10 _e	283,49 _e
0,10%	0,0011 _e	1,0989 _e	1,1055 _e
-0,15%	-15,75	10 759,20	10 857,20
-0,29%	-6,02	2 064,69	2 072,29
-0,31%	-14,49	4 601,84	4 621,84

Árfolyam figyelő lista szerkesztése

Termék hozzáadása

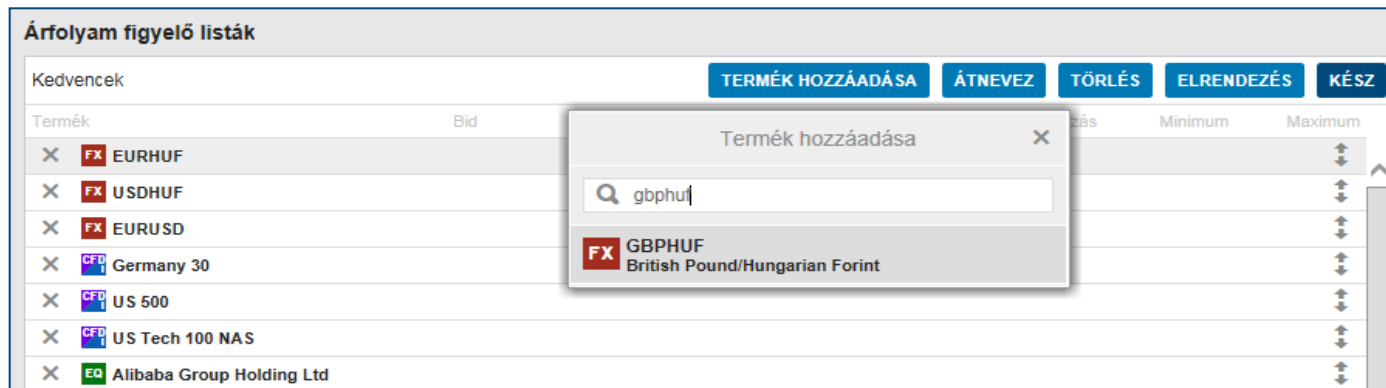
A „**Termék hozzáadása**” gombra, majd kattintva megjelenik egy mező, amelyben név, ticker, vagy ISIN kód alapján kereshetünk terméket. Ezután egyszerűen kattintsunk a megjelenő találatra, amely ezután megjelenik az árfolyam figyelő listánkban.

Termék törlése

Termék eltávolításához kattintsunk a listában a neve előtt megjelenő „X” ikonra.

Sorrend módosítása

Kattintsunk az áthelyezni kívánt instrumentumra, és az egerünk nyomva tartása mellett húzzuk a listában felfelé vagy lefelé, majd a kívánt pozícióban engedjük el a gombot.



Itt van lehetőségünk a lista **átnevezésére** vagy **törlésére** is. A szerkesztés befejezéséhez kattintsunk a „**Kész**” gombra.

Az árfolyam figyelő lista elrendezései

Az árfolyam figyelő listák szerkesztésénél kattintsunk az „**ELRENDEZÉS**” gombra.

Három elrendezési lehetőség közül választhatunk:

- **Egy sor** (alapértelmezett elrendezés)
- **Dupla sor** (bővebb adattartalom egy képernyőn)
- **Kereskedési tábla** (elsősorban devizakereskedéshez használt „csempe” nézet)

Az egyes lehetőségeken belül kiválaszthatjuk, hogy melyik oszlopok jelenjenek meg az árfolyam figyelő listában („Mutatott oszlopok”) és milyen sorrendben.

A sorrend változtatásához kattintsunk az áthelyezni kívánt oszlop nevére, és az egerünk nyomva tartása mellett húzzuk a listában felfelé vagy lefelé, majd a kívánt pozícióban engedjük el a gombot.

Elrendezés szerkesztése	
Egy sor	Dupla sor
Kereskedési tábla	
Mutatott oszlopok	
Bid	↕
Spread	↕
Ask	↕
Késés	↕
%-os változás	↕
Nettó változás	↕
Minimum	↕
Maximum	↕
Elrejtett oszlopok	
Utolsó kötés	↕
Utolsó frissítés	↕
Deviza	↕
Tőzsde	↕
Szimbólum	↕
Elérhető oszlopok	
Értéknap	↕
Kontraktus méret	↕
Bid Méret	↕
Ask Méret	↕
Lejárat	↕
Ország	↕
Leírás	↕
Piac státusz	↕
Nyitott	↕
Előző zárás	↕
Mennyiség	↕

Grafikonok megjelenítése

A **Grafikonok** ablak termék kereső mezőjébe kattintva választhatjuk ki a megjelenítendő instrumentumot.

Ha két terméket ugyan azon a grafikonon szeretnénk megjeleníteni – pl. a termékek korrelációját vizsgálva – kattintsunk a „+” ikonra, majd adjuk hozzá az új terméke(ke)t. Számítógépen egyszerre 4 db., tableten 2 db., mobiltelefonon 1 db. grafikon megjelenítésére van lehetőségünk.

A felső ikonsorral elérhető funkciók:

- Összekapcsolhatjuk figyelő listával
- Tetszőlegesen változtathatjuk az időtávot (1 perces, 1 óras stb.)
- Kiválaszthatjuk a grafikon típusát (Bid/Ask, vonal, gyertya stb.)
- Hozzáadhatunk indikátorokat (RSI, MACD, SMA, Bollinger stb.)
- Vonalakat húzhatunk (trendvonal, Fibonacci stb.)
- Közvetlenül adhatunk megbízást a **Kereskedés** gombra kattintva
- Elmenthetjük képként a grafikont



Deviza Kereskedési jegy (Új megbízás) – piaci áras kereskedés

Trade Ticket

FX GBPHUF
British Pound/Hungarian Forint

1.

ÉLŐ árak Piac nyitva

KOTES/MEGBIZAS
Kereskedés GBP
25 000 2.

BID 443.04 45 Engedélyezés
ASK 443.49 3.

Értéknep Spot dátum (20-nov.-2015) 4.

Take Profit / Stop Loss hozzáadása 5.

Költség 2 913,00 / 2 913,00 HUF
Fedezeti hatás -542 617,75 / 897 961,00 HUF
Továbbiak megjelenítése (Eladás / Vétel)

Tipp: Ha a négyzet háttér színe zöld, akkor valós idejű, árakat látunk. Ha szürke, akkor az árfolyam késleltetett vagy az adott piac zárva van.

A kereskedési jegy megnyitásához kattintsunk az Áttekintés ablakon a „**Kereskedés**” gombra, vagy az árfolyam figyelő listán belül a termék neve előtti „FX” feliratú ikonra, majd válasszuk a „Kereskedés” lehetőséget.

A WebTrader rendszerrel ellentétben nem szükséges külön engedélyezni a kereskedést a megbízás rögzítéséhez!

1. **Kiválasztott termék** (ill. új termék nagyító ikonnal)
2. **Mennyiség** (legkisebb köthető mennyiség jellemzően 5000 db., alapbeállítás 25.000 db.)
3. **Bid/Ask oldali legjobb ár**
Bid: Rákattintással piaci árfolyamon adhatunk el. Jelen esetben GBP-t, ha arra számítunk hogy a GBPHUF árfolyama esni fog.
Ask: Rákattintással piaci árfolyamon vehetünk. Jelen esetben GBP-t, ha arra számítunk hogy a GBPHUF árfolyama emelkedni fog.
Az első kattintással aktiváljuk a kereskedést, ekkor a négyzet színe világos zöldre vált, a második kattintással pedig elhelyezzük a piaci áras megbízást.
4. **Értéknep (váltás spotról határidős/forward ügyletre)**
5. **Kapcsolódó megbízás hozzáadása**

Az árfolyam figyelő listából „**Kereskedési tábla**” nézetben ugyan ilyen módon (1-3. pontok) adhatunk piaci megbízást.

Deviza Kereskedési jegy (Új megbízás) – limit áras megbízás

The screenshot shows a 'Trade Ticket' window for the GBP/HUF currency pair. It includes fields for Bid (444,28), Spread (45), and Ask (444,73) prices. Below these are buttons for 'KÖTES/MEGBÍZÁS limit Megbízás' (2), 'GBP 25 000' (3), 'FUTAMIDŐ G.T.C. (visszavonásig)' (4), and 'AR 444,50' (5). At the bottom are large red 'ELADÁS' and blue 'VÉTEL' buttons. A section for 'Take Profit / Stop Loss hozzáadása' is also visible, along with cost and margin information.

Trade Ticket	
FX GBPHUF British Pound/Hungarian Forint	
444,28 Bid	45 Spread
444,73 Ask	
ÉLŐ árak Piac nyitva	
KÖTES/MEGBÍZÁS limit Megbízás	GBP 25 000
FUTAMIDŐ G.T.C. (visszavonásig)	AR 444,50
ELADÁS	VÉTEL
Take Profit / Stop Loss hozzáadása	
Költség	2 908,00 / 2 908,00 HUF
Fedezeti hatás	-544 190,25 / 900 451,00 HUF
Továbbiak megjelenítése (Eladás / Vétel)	

Kattintsunk a „**KÖTÉS/MEGBÍZÁS**” feliratra a kereskedési jegyen, majd válasszuk a limit megbízás lehetőséget.

A WebTrader rendszerrel ellentétben nem szükséges külön engedélyezni a kereskedést a megbízás rögzítéséhez!

1. Kiválasztott termék (ill. új termék nagyító ikonnal)
2. Megbízás típusa (részletes leírás a következő oldalon)
3. Mennyiség (legkisebb köthető mennyiség, jellemzően 5000 db., alapbeállítás 25.000 db.)
4. Futamidő (Megbízás érvényessége. Ha a megadott dátumig nem teljesül a megbízás, akkor visszavonódik.)
5. Limitár: A megbízásunk vagy a beállított limitáron, vagy annál számunkra kedvezőbb áron fog teljesülni. (Vételnél alacsonyabb, eladásnál magasabb áron)

Az értékek beállítása után kattintsunk a **VÉTEL** vagy **ELADÁS** gombra a megbízás elhelyezéséhez. A megjelenő ablakban az értékek ellenőrzése után kattintsunk a **JÓVÁHAGY** gombra.

Deviza Kereskedési jegy (Új megbízás) – egyéb megbízás típusok

The screenshot shows a 'Trade Ticket' window for the GBP/HUF pair. The window is divided into several sections. At the top, it says 'Trade Ticket' with a close button. Below that, it shows the currency pair 'GBP/HUF' and the description 'British Pound/Hungarian Forint'. There is a search icon and a status 'Piac nyitva'. The main section shows the current bid and ask prices: BID 443,31 and ASK 443,76. Below these, there is a volume of 25,000. At the bottom, there is a list of order types: Kereskedés, limit Megbízás, Piac Megbízás, and Stop Megbízás.

Kattintsunk a „**KÖTÉS/MEGBÍZÁS**” feliratra a kereskedési jegyen.

A következő megbízás típusok közül választhatunk:

1. **Kereskedés:** Alapértelmezett ablak, megbízás megadásához a mennyiség megadása után elegendő kétszer a Bid vagy Ask oldalra kattintani
2. **Limit Megbízás:** A limitáras megbízás egyaránt használható a pozíció nyitására és zárására is.
Buy - Limit: A limitáras vétel lényege, hogy az aktuális piaci ár alatt adhatunk vételi ajánlatot. Ha az árfolyam az általunk megadott limitárig esik, a megbízás leteljesül.
Sell - Limit: Eladásnál az aktuális piaci ár felett tudunk eladási ajánlatot megadni. Ha a legjobb vevő ajánlata találkozik az általunk beadott ajánlattal, akkor a megbízás leteljesül.
3. **Piaci megbízás:** A piacon elérhető árfolyamon teljesül, amint az leghamarabb lehetséges. Csak napi megbízásként adható.
4. **Stop megbízás:** Ha a beállított árat eléri az árfolyam akkor egy **piaci áras megbízással** lezárja/megnyitja a rendszer a pozíciót.
(Figyelem! Vételi megbízás mindig az Ask oldalon, míg eladási mindig a Bid oldalon teljesül!)

Deviza Kereskedési jegy (Új megbízás) – A stop megbízás

The screenshot shows a 'Trade Ticket' window for the GBP/HUF pair. It displays the current bid (441,72) and ask (442,17) prices, with a spread of 45. The interface includes buttons for 'Stop Megbízás' and 'G.T.C. (visszavonásig)'. Below these are buttons for 'ELADÁS' (Sell) and 'VÉTEL' (Buy). At the bottom, it shows the cost (2 895,00 / 2 895,00 HUF) and the net effect (-541 014,75 / 895 305,00 HUF).

Trade Ticket	
FX GBPHUF British Pound/Hungarian Forint	
441, 72 Bid	45 Spread
	442, 17 Ask
ÉLŐ árak Piac nyitva	
KOTES/MEGBIZAS Stop Megbízás	GBP 25 000
FUTAMIDO G.T.C. (visszavonásig)	AR 441,93
ELADÁS	VÉTEL
Take Profit / Stop Loss hozzáadása	
Költség	2 895,00 / 2 895,00 HUF
Fedezeti hatás	-541 014,75 / 895 305,00 HUF
Továbbiak megjelenítése	(Eladás / Vétel)

A WebTrader rendszerrel ellentétben nem szükséges külön engedélyezni a kereskedést a megbízás rögzítéséhez!

A stop megbízás lényege, hogy ha a beállított árat eléri az árfolyam, akkor egy piaci áras megbízással lezárja/megnyitja a rendszer a pozíciót.

A Stop if offered eladási megbízásokat jellemzően long pozíciók, míg a stop if bid vételi megbízásokat jellemzően short pozíciók veszteség korlátozásához használjuk. Az Erste Trader GO rendszerben deviza FX termékekre adott stop eladási megbízások stop if offered, míg a stop vételi megbízások stop if bid megbízásként működnek:

A Stop If Offered eladási megbízás akkor teljesül, ha a megbízásban megadott árat az Ask/Offer oldali árfolyam eléri. Figyelem! Nem a megadott aktiválási árfolyamon történik meg a kötés, hanem a legjobb biden!

A Stop-If-Bid vételi megbízás akkor teljesül, ha a megbízásban megadott árat a Bid oldali árfolyam eléri. Figyelem! Nem a megadott aktiválási árfolyamon történik meg a kötés, hanem a legjobb askon!

Kapcsolódó Take Profit / Stop Loss megbízás (Deviza)

Take Profit / Stop Loss

FX GBP/HUF
British Pound/Hungarian Forint

Nyitó ár Piac
Bid / Ask 443,41 / 443,86

NYERESÉG FELVÉTELE 1. x

PIP-EK a SZAZALEK b LIMIT AR c 448,00

STOP LOSS 2. x

PIP-EK a SZAZALEK b STOP AR c 442,00

ALKALMAZ

Tipp: Long pozícióknál a limit árnak (1/c) a jelenlegi piaci ár felett, míg short pozícióknál az alatt kell lennie! Stop árnak long pozíciónál a stop árnak (2/c) a piaci ár alatt, short pozíciónál a felett kell lennie!

Már a megbízás megadásánál van lehetőségünk megadni kiszállási pontokat nyereség (take profit) és veszteség (stop loss) esetére: a kereskedési jegyen kattintsunk a „**Take Profit / Stop Loss hozzáadása**” feliratra.

- 1. Take profit megbízás** hozzáadásához kattintsunk a „Nyeresség felvétele” feliratra, majd válasszuk a „limit” lehetőséget.
A bekerülési árunktól való távolságot több módon is meghatározhatjuk:
a; pip-ekben b; százalékban c; limit árral
A pozíciónk vagy a beállított limitáron, vagy annál számunkra kedvezőbb áron fog záródni.
- 2. Stop loss megbízás** hozzáadásához kattintsunk a „Stop loss” feliratra, majd válasszuk a „limit” lehetőséget.
A bekerülési árunktól való távolságot több módon is meghatározhatjuk:
a; pip-ekben b; százalékban c; stop árral
Ha a beállított árat eléri az árfolyam akkor egy **piaci áras megbízással** lezárja a rendszer a pozíciót.

A megbízások elhelyezéséhez kattintsunk az „**alkalmaz**” gombra. Megbízások törléséhez kattintsunk az „**X**” ikonra.

CFD Kereskedési jegy (Új megbízás) – limit áras megbízás

Trade Ticket

CFD Germany 30
GER30.I • EUR

11 087,15 / 11 094,15 Bid / Ask
44,25 / 0,40% Mai változás
11 040,65 / 11 150,65 Minimum / Maximum

ÉLŐ árak

KOTES/MEGBIZAS limit Megbízás
MENNYISÉG 0
FUTAMIDO G.T.C. (visszavonásig)
AR 11 088,90
ELADÁS VÉTEL
Take Profit / Stop Loss hozzáadása
Névérték 0 EUR
Fedezeti hatás 0 / 0 HUF
Továbbiak megjelenítése (Eladás / Vétel)

A kereskedési jegy megnyitásához kattintsunk az **Áttekintés ablakon** a „**Kereskedés**” gombra, vagy az árfolyam figyelő listán belül a termék neve előtti „CFD” feliratú ikonra, majd válasszuk a „**Kereskedés**” lehetőséget.

A WebTrader rendszerrel ellentétben nem szükséges külön engedélyezni a kereskedést a megbízás rögzítéséhez!

1. **Kiválasztott termék** (ill. új termék nagyító ikonnal)
2. **Árfolyam információk:** aktuális Bid/Ask oldal vagy utolsó kötés. Részvény CFD termékeknél adat előfizetés nélkül az árak jellemzően 15 perccel késleltetettek!
3. **Megbízás típusa:** Kereskedés / Limit / Piac / Stop / Stop limit
4. **Mennyiség** (egyes tőzsdéken van minimum mennyiség)!
5. **Futamidő:** A megbízás érvényessége. Ha a megadott dátumig nem születik kötés, akkor az ajánlat visszavonódik.
6. **Limitár:** A megbízásunk vagy a beállított limitáron, vagy annál számunkra kedvezőbb áron fog teljesülni. (Vételnél alacsonyabb, eladásnál magasabb áron)
7. **Kapcsolódó megbízás hozzáadása:** Már a megbízás megadásánál van lehetőségünk megadni kiszállási pontokat nyereség (take profit) és veszteség (stop loss) esetére.

CFD Kereskedési jegy (Új megbízás) – további megbízástípusok

The screenshot shows a 'Trade Ticket' window for Alphabet Inc. (GOOGL:xsas) with the following details:

- CFD Alphabet Inc. - A Shares
- GOOGL:xsas • USD
- 759,810 (Utolsó kötés)
- 0,000 / 0,00% (Mai változás)
- 747,390 / 761,100 (Minimum / Maximum)
- Piac zárva - 21:59:59
- NASDAQ

Méret	Bid	Ask	Méret
0	759,810	760,010	0

Piacmélység mutatása

KÖTÉS/MEGBÍZÁS	MENNYISÉG
limit Megbízás	0
FUTAMIDO G.T.C. (visszavonásig)	AR 760,01

Kötés/megbízás

- Kereskedés
- limit Megbízás
- Piac Megbízás
- Stop Megbízás
- Stop Limit Megbízás

Kattintsunk a „**KÖTÉS/MEGBÍZÁS**” feliratra a kereskedési jegyen.

A következő megbízás típusok közül választhatunk:

1. **Kereskedés:** megbízás megadásához a mennyiség megadása után elegendő kétszer a Bid vagy Ask oldalra kattintani
2. **Limit Megbízás:** Alapértelmezett megbízástípus. A limitáras megbízás egyaránt használható a pozíció nyitására és zárására is.
Buy - Limit: A limitáras vétel lényege, hogy az aktuális piaci ár alatt adhatunk vételi ajánlatot. Ha az árfolyam az általunk megadott limitárig esik, a megbízás leteljesül.
Sell - Limit: Eladásnál az aktuális piaci ár felett tudunk eladási ajánlatot megadni. Ha a legjobb vevő ajánlata találkozik az általunk beadott ajánlattal, akkor a megbízás leteljesül.
3. **Piac megbízás:** A piacon elérhető árfolyamon teljesül, amint az leghamarabb lehetséges. Csak napi megbízásként adható.
4. **Stop megbízás:** Ha a beállított árat eléri az árfolyam akkor egy **piaci áras megbízással** lezárja/megnyitja a rendszer a pozíciót.
5. **Stop limit megbízás:** Ha a beállított árat eléri az árfolyam akkor a beállított limitáras megbízást aktiválja a rendszer. (stop limit ár)

Különböző devizanemű alszámlák kiválasztása

Új megbízás

98700/5315571HUF HUF

EQ Apple Inc. AAPL:xnas • USD

112,48 Utolsó kérés -0,70 / -0,62% Mai változás 109,79 / 112,68 Minimum / Maximum

Piac zárva NASDAQ

Méret	Bid	Ask	Méret
0	112,45	112,48	0

Piacméltség mutatása

MEGBÍZÁS TÍPUSA limit

RESZVÉNYEK 0

FUTAMIDO G.T.C. (visszavonásig)

AR 112,48

ELADÁS VÉTEL

Számla kiválasztása

98700/5315571EUR	EUR
98700/5315571HUF	HUF
98700/5315571USD	USD

A megbízás megadásakor a **Kereskedési jegy** (Új megbízás ablak) felső részén a 98700/***** részre kattintva van lehetőségünk kiválasztani, hogy melyik számlára szeretnénk rögzíteni a megbízást.

Devizakonverzió

Ha az alszámla deviza nemétől (pl. HUF) eltérő devizanemű részvény vagy ETF/ETC terméket vásárolunk (Pl. USA részvény), akkor a teljes, a pozícióhoz szükséges összeget átváltja a rendszer az aktuális árfolyamon. (New York-i árfolyam +/- 0,5%-on) Ugyan ez a folyamat történik meg a pozíció zárásakor is: az eladásból befolyó összeget a rendszer automatikusan visszaváltja az adott alszámla devizanemére. (pl. HUF) Az Erste Trader alszámlán HUF, EUR, USD és CHF fedezet elhelyezésére van lehetőség, így ettől eltérő devizanemű (pl. GBP) részvény/ETF pozíciók nyitása esetén mindenképp megtörténik az automatikus konverzió. A **pozíciók ablak** „i” ikonjára kattintva utólag is ellenőrizhetjük hogy milyen árfolyamon történt a konverzió. Deviza FX és CFD termékeknél csak a keletkező nyereség/veszteség kerül átváltásra a pozíció zárásakor ugyan ezen szabályok szerint.

Értesítések ablak



A felület minden elhelyezett megbízást és végrehajtott ügyletet visszaigazol, amely visszaigazolásokat a jobb felső sarokban lévő **boríték ikonnal** utólag is megtekinthetünk.

További részletes kimutatás kinyerhető a **Számla / Tevékenységi napló** menüpontból.

Beállítások ablak

Beállítások

Platformbeállítások

Területi beállítások

Kereskedési termékek

Értesítések

Segítség

Kapcsolat információ

Kereskedés

2 kattintás

1 kattintás

Automatikus kilépés

120 Perc

Megbízási lista szabályok megjelenítése

☒

Pozíciókhoz kapcsolódó megbízások megjelenítése

☐

Belépési megbízáshoz kapcsolódó megbízások megjelenítése külön sorokban

Pozíció lista szabályok megjelenítése

☒

Egyenlő/lezárt pozíciók megjelenítése

Ha elrejt az egyenlő/lezárt pozíciókat, a hozzájuk kapcsolódó megbízások kizárólag a megbízások listájában lesznek láthatók.

Jelszó

Jelszó módosítás

Jogi nyilatkozat

A **Beállítások** ablak megnyitásához kattintsunk a jobb felső sarokban lévő **fogaskerék ikonra**.

Itt elvégezhetjük az alapvető beállításokat:

- Válthatunk 1 és 2 kattintásos kereskedés között (Kiválaszthatjuk, hogy a kereskedési táblán/kereskedési jegyen a Bid/Ask oldalra 1 vagy 2 kattintással adható megbízás.)
- Automatikus kiléptetési ideje inaktivitás esetén
- Területi beállítások (pl. nyelv, időzóna, formázás)
- Kereskedési termékek, amelyek elérhetők/láthatók a rendszerben



Pozíciók ablak I.

- Azonos termékből több tételben nyitott pozícióinkat a termék neve előtti „+” **ikonra** kattintva tudjuk megtekinteni
- **L/S oszlopban „egyenlő”** szerepel ha nincs az adott termékből sem long sem short irányú kitettségek. Ez a sor alap esetben a következő tőzsdenapra eltűnik, kivéve ha a pozíciókat különböző devizanemű alszámlákra nyitottuk. Azonos termékből, azonos alszámlára nyitott ellentétes pozíciók FIFO elv szerint nettósításra kerülnek!
- **Pozíciók bezárása piaci áron:** kattintsunk a zárás oszlopban lévő árfolyamra, majd a megjelenő ablakban a Bid/Ask oldalra vagy a „**megbízás elhelyezése**” gombra
- A stop és limit oszlopokban van lehetőség **kapcsolódó stop és take profit (limit) megbízások** elhelyezésére. A megbízás elhelyezéséhez kattintsunk a pozíció sorában a „**HOZZÁADÁS**” gombra, és adjuk meg az értékeket a 16. oldalon leírtak szerint.

Pozíciók Megbízások										
Termék	#	Státusz	L/S	Mennyiség	Nyitott	Zárás	Stop	Limit	Ny/V	Ny/V (HUF)
— FX AUDJPY	2	Nyitott	Long	5 000	88,29 _r	88,24 _s			-6 906 JPY	-16 288
FX AUDJPY		Lezárt	Egyenlő	-25 000	88,20 _s	88,27 _s			-4 185 JPY	-9 871
FX AUDJPY		Nyitott	Long	5 000	88,29 _r	88,24 _s	88,00 _s	89,50 _s	-2 721 JPY	-6 417
FX EURHUF		Nyitott	Long	25 000	311,74 _r	310,52 _s	HOZZÁADÁS	HOZZÁADÁS	-36 221 HUF	-36 221
FX EURUSD		Nyitott	Long	25 000	1,0662 _r	1,0705 _s	1,0600 _s	HOZZÁADÁS	89 USD	26 100
+ FX GBPHUF	3	Nyitott	Short	-25 000	443,38	443,30			-13 594 HUF	-13 594
— FX USDHUF	3	Nyitott	Short	-10 000	289,84 _s	290,06 _s			-65 912 HUF	-65 912
FX USDHUF		Lezárt	Egyenlő	10 000	292,14 _s	289,74 _r			-29 769 HUF	-29 769

Pozíciók ablak II.

- A NY/V és a NY/V (HUF) oszlopban láthatjuk az adott pozícióhoz kapcsolódó nyereséget/veszteséget a pozíció devizanemében (Devizapároknál a második, változó devizában) és a számla devizanemében (pl. HUF). A (példánkban) forintos értékben már benne van a pozíció nyitásakor érvényes és az aktuális devizaárfolyam közötti nyereség/veszteség is. Így előfordulhat, például hogy a NY/V oszlopban 0 értéket látunk, míg a NY/V (HUF) oszlopban 5000 HUF-ot. Ez a devizakonverzió el nem könyvelt nyereségből adódik. Ez főként részvény/ETF termékeknél lehet jelenős, ahol a teljes pozíciómérethez szükséges deviza átváltásra kerül, majd a pozíció zárásakor visszaváltásra az adott alszámla devizanemére.
- A pozíció **részletes információinak** megtekintéséhez kattintsunk az „i” ikonra.

Pozíciók Megbízások											
	Termék	#	Státusz	L/S	Mennyiség	Nyitott	Zárás	Stop	limit	Ny/V	Ny/V (HUF)
-	FX AUDJPY	2	Nyitott	Long	5 000	88,29 ₇	88,24 ₅			-6 906 JPY	-16 288
	FX AUDJPY		Lezárt	Egyenlő	-25 000	88,20 ₅	88,27 ₅			-4 185 JPY	-9 871
	FX AUDJPY		Nyitott	Long	5 000	88,29 ₇	88,24 ₅	88,00 ₀	89,50 ₀	-2 721 JPY	-6 417
	FX EURHUF		Nyitott	Long	25 000	311,74 ₁	↓ 310,52 ₅	HOZZÁADÁS	HOZZÁADÁS	-36 221 HUF	-36 221
	FX EURUSD		Nyitott	Long	25 000	1,0662 ₁	↓ 1,0705 ₅	1,0600 ₀	HOZZÁADÁS	89 USD	26 100
+	FX GBPHUF	3	Nyitott	Short	-25 000	443,38	443,30			-13 594 HUF	-13 594
-	FX USDHUF	3	Nyitott	Short	-10 000	289,84 ₅	290,06 ₀			-65 912 HUF	-65 912
	FX USDHUF		Lezárt	Egyenlő	10 000	292,14 ₂	289,74 ₇			-29 769 HUF	-29 769

Élő megbízások

- A megbízások ablakban láthatjuk az aktív, még nem teljesült megbízásaink adatait, úgy mint a **termék, típus, Vétel/Eladás, mennyiség (darabszám), ár, jelenlegi piaci ár, futamidő, ill. rögzítés időpontja (Létrehozva)**
- A nem pozíciókhoz kapcsolódó megbízásokhoz hozzáadhatunk „ha teljesül” (if done) típusú stop és limit (take profit) megbízásokat. Ehhez kattintsunk az adott oszlopban a „**HOZZÁADÁS**” gombra, és adjuk meg az értékeket a 16. oldalon leírtak szerint.

Pozíciók		Megbízások							
Termék	Típus	Vétel/Eladás	Mennyiség	Ár	Jelenlegi	Stop	limit	Futamidő	
— Deviza (3)									
FX EURHUF	stop if offered	Eladás	25 000	308,89€	310,27€			G.T.C. (visszav...	
	limit	Eladás	25 000	313,00€	309,88€			G.T.C. (visszav...	
FX EURHUF	limit	Vétel	10 000	309,50€	310,27€	HOZZÁADÁS	HOZZÁADÁS	G.T.C. (visszav...	
FX USDHUF	limit	Vétel	8 000	281,46€	290,15€			G.T.C. (visszav...	
	stop if bid	Vétel	8 000	293,08€	289,77€			G.T.C. (visszav...	
— CFD-k (2)									
CFD Deutsche Lufthansa AG	limit	Vétel	50	13,10000	13,68000	HOZZÁADÁS	HOZZÁADÁS	G.T.C. (visszav...	
CFD Germany 30	Stop	Vétel	5	11 200,00	11 101,40	HOZZÁADÁS	HOZZÁADÁS	G.T.C. (visszav...	

Megbízások módosítása / törlése

Megbízás szerk.

CFD Deutsche Lufthansa AG
LHA:xetr • EUR

13,80000
Utolsó kötés

0,11000 / 0,80%
Mai változás

13,73000 / 13,89000
Minimum / Maximum

🕒 15 perc késés - 9:30:14 Deutsche Börse (XETRA) ●

KOTES/MEGBIZAS
limit Megbízás

MENNYISEG
50

FUTAMIDO
G.T.C. (visszavonásig)

AR
13,2000

VÉTEL MÓDOSÍTÁSA

Take Profit / Stop Loss hozzáadása

Számla azonosító7067318

Megbízási azonosító60761633

Költség12,00 EUR

Névérték660,00 EUR

Fedezeti hatás51 518,71 HUF

Továbbiak megjelenítése

Megbízás módosításához kattintsunk a megbízás sorában a „**SZERK...**” (szerkesztés) gombra. Módosítsuk a kívánt értékeket, majd kattintsunk az **ELADÁS MÓDOSÍTÁSA / VÉTEL MÓDOSÍTÁSRA** gombra. A megjelenő ablakban a „**JÓVÁHAGY**” gombbal erősítsük meg a módosításokat.

Megbízás visszavonásához kattintsunk a megbízás sorában a „**MÉGSEM**” gombra, majd válasszuk a „**MEGBÍZÁS TÖRLÉSE**” lehetőséget.

Megbízás törlése

FX EURHUF
Euro/Hungarian Forint

limit Megbízás

Vétel 10 000 @ 309,15¢

Jelenlegi ár310,07¢

Táv. a piactól0,92¢

MEGBÍZÁS TÖRLÉSE

StátuszAktív

Megbízás azonosító60760514

FutamidőG.T.C. (visszavonásig)

Teljesítve (Megmaradó)0 (10 000)

Feladott20-nov.-2015 9:31:14

Számla adatok I. – Készpénz és pozíciók

Számla adatok	
7067318	HUF
Készpénz és pozíciók	
Készpénz egyenleg	10 000 000,00 a
El nem könyvelt tranzakciók	-254 029,51 b
Elérhető készpénz	9 745 970,49 c
Piaci érték, készpénz pozíciók	244 760,67 d
P/L, fedezeti pozíciók	-15 939,00 e
Zárási költség	-9 511,06 f
Pozíciók értéke	219 310,61 g
Számlaérték	9 965 281,10 h
Fedezet	
Nem áll rendelkezésre, mint fedezeti biztosíték	-61 066,34 i
Nyitott ügyletek fedezetigénye	-503 272,40 j
Rendelkezésre álló fedezet	9 400 447,02 k
Fedezet felhasználás	5.08% l
Kitettség	
Nettó kitettség	7 739 725,00 m
Kitettség lefedettsége	127,96% n

Az összesítő sávon az „i” ikonra kattintva elérjük a **Számla adatok** ablakot:



- A számla teljes könyvelt készpénz egyenlege
- El nem könyvelt tranzakciók értéke (pl. mai napon teljesült részvény megbízás értéke amely T+3 nappal kerül könyvelésre)
- El nem könyvelt tranzakciók értékével korrigált egyenleg ($C=A-B$)
- Piaci érték, készpénz pozíciók: A nyitott részvény és ETF pozíciók aktuális piaci értéke a számla devizanemében
- Pozíciókon el nem könyvelt aktuális nyereség/veszteség
- Pozíciók zárási költsége
- Pozíciók értéke korrigálva az el nem könyvelt nyereséggel/veszteséggel és a zárási költséggel ($G = D+/-E-F$)
- Számlaérték: az összes pozíció aktuális piaci áron való zárása után a számla becsült értéke. (Az elérhető készpénz egyenleg és a pozíciók értékének összege. $H = C + G$)

7067318	HUF	i	Elérhető készpénz: 9 994 200,86	Számlaérték: 9 975 050,86	Rendelkezésre álló fedezet: 9 471 436,58	Fedezet felhasználás: 5.05%
---------	-----	---	---------------------------------	---------------------------	--	-----------------------------

Számla adatok II. – Fedezet

Számla adatok	
7067318	HUF
Készpénz és pozíciók	
Készpénz egyenleg	10 000 000,00 a
El nem könyvelt tranzakciók	-254 029,51 b
Elérhető készpénz	9 745 970,49 c
Piaci érték, készpénz pozíciók	244 760,67 d
P/L, fedezeti pozíciók	-15 939,00 e
Zárási költség	-9 511,06 f
Pozíciók értéke	219 310,61 g
Számlaérték	9 965 281,10 h
Fedezet	
Nem áll rendelkezésre, mint fedezeti biztosíték	-61 066,34 i
Nyitott ügyletek fedezetigénye	-503 272,40 j
Rendelkezésre álló fedezet	9 400 447,02 k
Fedezet felhasználás	 5.08% l
Kitettség	
Nettó kitettség	7 739 725,00 m
Kitettség lefedettsége	127,96% n

- i) A részvények és ETF-ek aktuális piaci értékének a **Kereskedési feltételekben** meghatározott százalékát felhasználhatja további tőkeáttételes pozíciók nyitására. (Fedezeti érték) Ebben a sorban a további tőkeáttételes pozícióra fel nem használható összeget jelöli a rendszer.
- j) A tőkeáttételes pozíciók megnyitásához szükséges fedezet összege.
- k) Ezt az összeget használhatja fel további tőkeáttételes pozíciók nyitására.
- l) Nyitott ügyletek fedezetigénye / Számla érték. ($L = J / H$)
A kényszerlikvidálási szint ebben van kifejezve, mértéke a hatályos Erste Trader hirdetményben megtalálható.
- m) A számlán nyitott pozíciók nominális értéke a számla devizanemében.
- n) A számla értékéből fedezett nettó kitettség százalékos értéke.
($N = H / M$)

7067318 HUF  Elérhető készpénz: 9 994 200,86 Számlaérték: 9 975 050,86 Rendelkezésre álló fedezet: 9 471 436,58 Fedezet felhasználás:  5.05%

Hírek és elemzések

- Alapbeállításként a díjmentes hírcsatornák töltődnek be (angol nyelven), további hírcsatornákra a **Számla / Előfizetések / Hírszolgáltatás** menüpontban tudunk előfizetni. (csak élő számlákon elérhető funkció)
- Közvetlenül elérhetjük az Erste által publikált híreket és elemzéseket az „**ERSTE HÍREK ÉS ELEMZÉSEK**” gombra kattintva.
- A gazdasági naptárhoz az alábbi dokumentum nyújt segítséget:

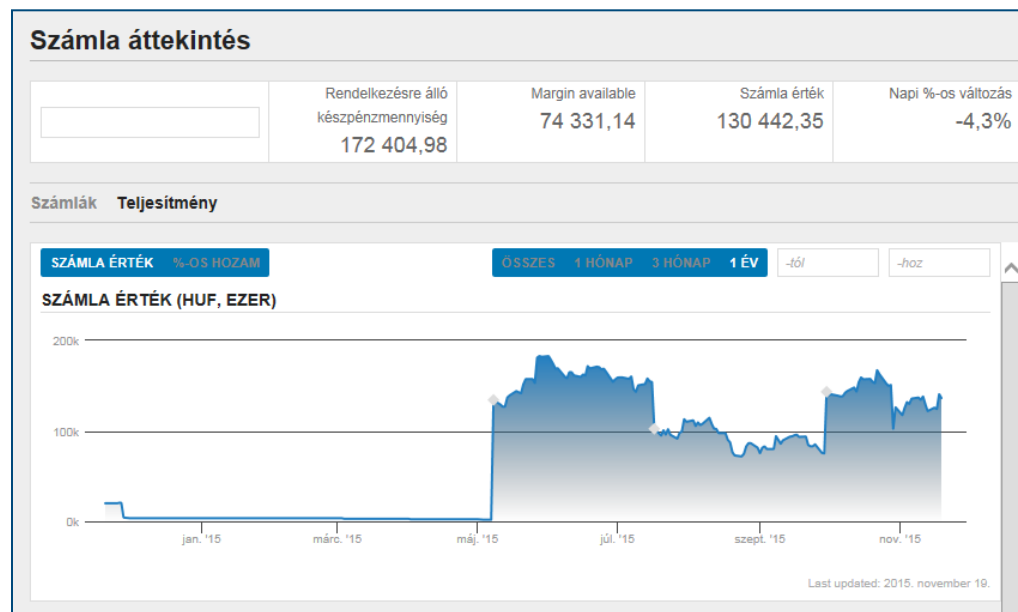
Gazdasági adatok bemutatása

Hírek		ERSTE HÍREK ÉS ELEMZÉSEK
Minden hírszolgáltató	Q Keresés...	
november 20.		
11:30	DJ FORRÓ	DJ Americans: Pay Your Taxes--Or Lose Your Passport
11:30	DJ	DJ Interbank Dollar Spot And Forward Exchange Rates
11:30	DJ FORRÓ	DJ Americans: Pay Your Taxes--Or Lose Your Passport
11:28	DJ	DJ Belgium to Auction EUR1.5B-EUR2B 2025-, 2028-Dated Bonds on Nov 23
11:28	DJ	DJ Belgium to Auction EUR1.5B-EUR2B 2025-, 2028-Dated Bonds on Nov 23
11:12	DJ FORRÓ	DJ Draghi Vows to Use All Instruments If Price Stability Goal at Risk--2nd Update
11:12	DJ FORRÓ	DJ Draghi Vows to Use All Instruments If Price Stability Goal at Risk--2nd Update
11:07	DJ	DJ Shore Capital Group Ltd Shore Capital Group Limited : Notice Of Agm
11:04	DJ	DJ Singapore Dollar Strengthens Against U.S. Dollar
10:29	DJ	DJ JinkoSolar Shines among Chinese Solar Stocks -- Barron's Asia
10:15	DJ FORRÓ	DJ ABN Amro Valued at \$17.9 Billion in IPO -- Update
10:15	DJ FORRÓ	DJ ABN Amro Valued at \$17.9 Billion in IPO -- Update
10:14	DJ FORRÓ	DJ Draghi Vows to Use All Instruments If Price Stability Goal at Risk--Update
10:14	DJ FORRÓ	DJ Draghi Vows to Use All Instruments If Price Stability Goal at Risk--Update

Számla áttekintő

A „**Számla áttekintő**” megnyitásához kattintsunk a **Számla** főképernyőre, majd a bal oldali menüsorból válasszuk a „**Számla áttekintő**”.

- A számla áttekintő megmutatja a számlánkhoz kapcsolódó legfontosabb információkat: *Készpénz egyenleg*, *Elérhető fedezet (Margin Available)* *Számla érték*, *Napi %-os változás*. Jelentésük azonos a **Számla adatok I. és II.** dián bemutatottakkal.
- A **Teljesítmény** rész grafikusán is megjeleníti a számla értékének változását ill. a %-os hozamot.
- A **Számlák** rész alatt megnyithatjuk a **Számla Adatok** ablakot.



Előfizetések

Az **Előfizetések** menüpontban lehetőségünk van előfizetni a valós idejű tőzsdei adatokra.

Az előfizetéshez kapcsolódó költségeket a „**Privát**” és „**Szakmai**” oszlopok tartalmazzák, attól függően hogy magánszemélyként vagy szakmai partnerként kívánunk előfizetni.

- **Előfizetéshez** kattintsunk az adott tőzsde/hírszolgáltatás sorában a „**FELIRATKOZÁS**” gombra. A megjelenő ablakban további személyes adatokat is kérhet a szolgáltató, ill. el kell fogadnunk a szolgáltatáshoz kapcsolódó feltételeket és szabályokat.
- **Lemondáshoz** kattintsunk a „**KEZELÉS**” gombra majd válasszuk az „**ELŐFIZETÉS LEMOND**” lehetőséget.

Előfizetések

TőzsdékHatáridős és opciós ügyletekHírszolgáltatás

1. szint: Hozzáfértést biztosít a vonatkozó átváltással kapcsolatos CFD-k és részvényopciók valós idejű piaci adataihoz, és magában foglalja a valós idejű legjobb vételi/eladási árat, táblázatokat és a legutóbbi kereskedési árat.

2. szint: hozzáfértést biztosít az 1. szintű előfizetéssel megegyező valós idejű piaci adatokhoz, valamint magában foglalja a valós idejű piaci mélységet és az 5 legjobb vételi/eladási árfolyamot a piacon (csak részvény és DMA esetén).

Váltás	Szint	Privát	Szakmai	Indulás dátuma	Lejárat dátum
NASDAQ	1. Szint	1 USD	25 USD	03-márc.-2015	KEZELÉS
New York Stock Exchange	1. Szint	1 USD	N/A	03-márc.-2015	KEZELÉS
Assessment for client data	1. Szint	Free	N/A		FELIRATKOZÁS
Athens Exchange	1. Szint	1 EUR	7 EUR		FELIRATKOZÁS
	2. Szint	5 EUR	10,5 EUR		FELIRATKOZÁS
Australian Securities Exchange	2. Szint	20 AUD	65 AUD		FELIRATKOZÁS

Kereskedési feltételek

Minden pozíciónyitás előtt ellenőrizze az adott termékre vonatkozó kereskedési feltételeket! Ebben a menüpontban megtekintheti az egyes termékekhez tartozó költségeket, fedezeti követelményeket és fedezeti értékeket.

Termékcsoporttól függően az instrumentumok alábbi adatai elérhetőek:





- Szimbólum (Ticker)
- Devizanem
- Tőzsde neve
- Jutalék mértéke
- Kölcsönvételi költség (short ügyleteknél)
- Napon túli ügyletek finanszírozási díja
- Minimális kereskedési összeg vagy mennyiség
- Alacsony összegű kötések küszöbértéke
- Alacsony összegű kötések fix tranzakciós díja
- Spreadek és ársávok
- Fedezet igény
- Fedezeti érték
- Lejárat dátum (Futures termékeknél)
- Piac nyitvatartása

Kereskedési feltételek

98700/5315571HUF ▼
Interest Rates ⓘ

Termék

Termék Forex ▼

Szimbólum	Név
 AUDJPY	Australian Dollar/Japanese Yen
 AUDUSD	Australian Dollar/US Dollar
 GBPJPY	British Pound/Japanese Yen
 GBPCHF	British Pound/Swiss Franc

Tevékenységi napló

A **Tevékenységi naplóban** historikus listát látunk minden, a számlán végrehajtott tevékenységről, beleértve a be- és kilépéseket, megbízások adását, teljesült megbízásokat, margin call értesítéseket és egyéb (hiba) üzeneteket.

Itt ellenőrizhetjük, hogy mikor teljesült egy adott pozíció, megnézhetjük a nyitási és zárási árakat. Megkönnyíti a keresést, hogy a lista felső részében lévő szűrők segítségével nem a teljes listát, hanem csak egy adott pozíció adatait látjuk.

Tevékenység napló

Összes számla

Pozíció/megbízás azonosítója

Időtartam

-tól

-hoz

Típus

☒ Kötések

☒ Megbízások

☒ Egyéb

KERESÉS

Dátum	Felhasználó...	Számla	Tevékenység
2015. november 20.			
12:04:17	5656507		Client 5315571 has seen MiFID risk warning for product areas: Forex Spot, Forex Forwards, Forex Options, CFDs, Expiring CFDs, Futures
2015. november 19.			
10:05:44	5656507		Client 5315571 has seen MiFID risk warning for product areas: FX Forwards, FX Options, CFDs, Expiring CFDs, Futures

Végrehajtott ügyletek visszakeresése

Kattintsunk a felső menüsoron a **Számla** ikonra majd a baloldali menüsorból válasszuk a **Jelentések / Végrehajtott ügyletek** menüpontot.

A dátumszűrő megadásával tetszőleges időpontra visszakereshetjük korábbi ügyleteinket. A megjelenő listát PDF vagy CSV formátumba is exportálhatjuk.

Az „i” ikonra kattintva megtekinthetjük az ügylet további részleteit.

Végrehajtott ügyletek

for Client ID: 5656507

98700/5315571HUF

HUF

IDÉN

LAST MONTH

TAVALYI ÉV

2015.01.01.

2015.11.19.

Q

Keresés

PDF

CSV

☒

CFD

CFDs (8)

Könyvelt összeg: 28 567,03

i

Termék	Trade Time	V/E	Összeg	Ár	Kötött ügylet érték	Relation ID	Könyvelt összeg (HUF)	
CFD NXP Semiconductors NV	29-okt.-2015 16:56:27	Vétel	8	74,07	-592,56	867634090	-5 693,28	<div>i</div>
CFD US SPX500	30-szept.-2015 16:09:51	Eladás	-1	1 914,00	1 914,00	857049526	7 808,68	<div>i</div>
CFD US SPX500	29-szept.-2015 20:11:50	Vétel	1	1 886,01	-1 886,01	857387622	0,00	<div>i</div>
CFD The Walt Disney Company	20-júl.-2015 15:56:17	Eladás	-8	119,39	955,12	810929507	14 733,74	<div>i</div>
CFD Avago Technologies Ltd	29-máj.-2015 15:30:05	Eladás	-6	144,50	867,00	810931640	27 979,61	<div>i</div>
CFD Avago Technologies Ltd	08-máj.-2015 15:49:10	Vétel	6	124,52	-747,12	817327286	-5 422,68	<div>i</div>
CFD NXP Semiconductors NV	08-máj.-2015 15:48:30	Vétel	8	103,39	-827,12	810930530	-5 419,84	<div>i</div>
CFD The Walt Disney Company	08-máj.-2015 15:47:28	Vétel	8	110,41	-883,28	832877610	-5 419,20	<div>i</div>

Jelentés létrehozási dátuma: 2015.11.20. 14:15:08 GMT+0100

Számlakivonat

Kattintsunk a felső menüsoron a **Számla** ikonra majd a baloldali menüsorból válasszuk a **Jelentések / Számlakivonat** menüpontot.

A dátumszűrő megadásával tetszőleges időpontra lekérhetjük a számlakivonatot, melyben minden, a számlán történt terhelés/jóváírás visszakereshető. (Az elkönyvelt ügyleteken túl a CFD finanszírozási költségek, kapott osztalékok, real-time előfizetések költségei stb.)

A megjelenő listát PDF vagy CSV formátumba is exportálhatjuk.

Számla kivonat for Client ID: 5656507						98700/531557/HUF HUF	
IDÉN	LAST MONTH	TAVALYI ÉV	2015.01.01.	2015.11.19.	Q Keresés	PDF	CSV
Summary for the period		Credited	Debited	Készpénz egyenleg	Számla érték		
		252 216,76	-83 260,18	172 404,98	136 302,43		
Elszámlolás na pja	Értéknapi	Termék	Nettó változás		Készpénz egyenleg		
02-nov.-2015	01-nov.-2015	Exchange Subscription Fees - 01-11-2015	-568,22		172 404,98		
30-okt.-2015	02-nov.-2015	Client CFD Finance - Oct 2015	-670,80		172 973,20		
29-okt.-2015	29-okt.-2015	CFDs NXPI:xnas 867634090	-5 693,28		173 644,00		
02-okt.-2015	01-okt.-2015	Exchange Subscription Fees - 01-10-2015	-555,50		179 337,28		
30-szept.-2015	02-nov.-2015	Corporate Actions US500.I 0	13,75		179 892,78		

További kimutatások

A Jelentések menüpontban további kimutatásokat végezhetünk:

- **CFD finance details**

Tetszőleges időpontra vonatkozóan, pozíciónként visszakereshetjük a napon túl tartott CFD termékekhez kapcsolódó finanszírozási költségeket. A terhelés összevontan, a hónap utolsó napján történik.

- **Deviza görgetések (Forex rollovers)**

Tetszőleges időpontra vonatkozóan, pozíciónként visszakereshetjük a napon túl tartott deviza FX termékekhez kapcsolódó ún. átgörgetési folyamat eredményét. (A két deviza kamatkülönbözetével módosul a bekerülési ár.)

Bővebb információt az alábbi linken talál: [Deviza FX működése](#)

- **Készpénz ügyletek előzményei**

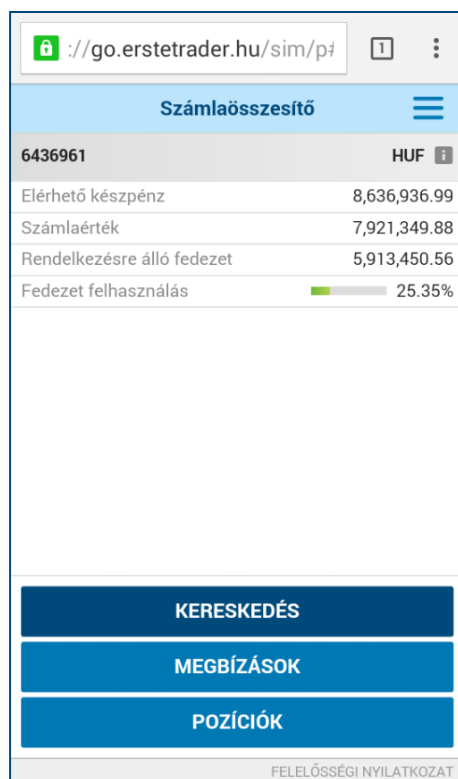
Tetszőleges időpontra vonatkozóan visszakereshetjük a számlára történt készpénz be- és kivezetéseket.

Az Erste Trader pénzforgalomról az alábbi linken talál bővebb információt: [Pénzforgalom](#)

.

Mobil és tablet felület azonos funkciókkal

Kezdő képernyő:
Számlaösszesítő



The screenshot shows the mobile app's main screen. At the top, there's a header with the account number 6436961 and the currency HUF. Below this, a table displays the account summary with four rows: 'Elérhető készpénz' (8,636,936.99), 'Számlaérték' (7,921,349.88), 'Rendelkezésre álló fedezet' (5,913,450.56), and 'Fedezet felhasználás' (25.35%). At the bottom, there are three large blue buttons labeled 'KERESKEDÉS', 'MEGBÍZÁSOK', and 'POZÍCIÓK'. A small link for 'FELELŐSSÉGI NYILATKOZAT' is at the very bottom.

Számlaösszesítő	
6436961	HUF
Elérhető készpénz	8,636,936.99
Számlaérték	7,921,349.88
Rendelkezésre álló fedezet	5,913,450.56
Fedezet felhasználás	25.35%

KERESKEDÉS

MEGBÍZÁSOK

POZÍCIÓK

FELELŐSSÉGI NYILATKOZAT

Menüsor a jobb felső sarokban
lévő ☰ ikonnal hívható elő

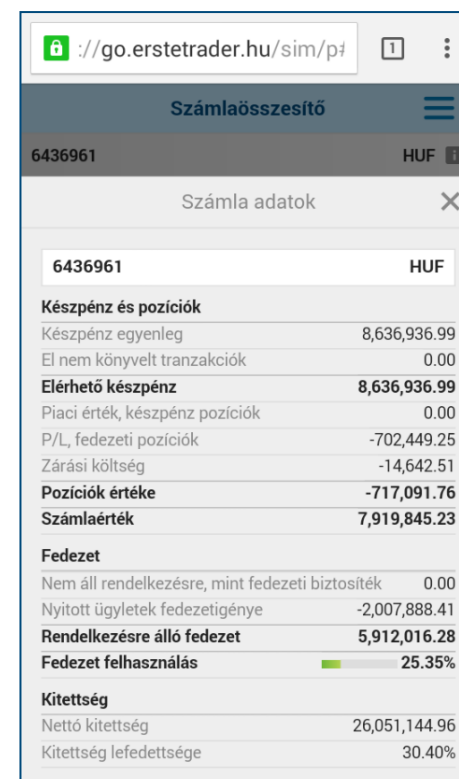


The screenshot shows the mobile app's menu screen. At the top, there's a header with the account number 6436961 and the currency HUF. Below this, a list of menu items is displayed: 'Kereskedés', 'Árfolyam figyelő listák', 'Pozíciók', 'Megbízások', 'Grafikonok', 'Értesítések', 'Árriasztások', 'Hírek', 'Naptár', 'Beállítások', and 'Jogi nyilatkozat'. A small link for 'FELELŐSSÉGI NYILATKOZAT' is at the very bottom.

Számlaösszesítő	
6436961	HUF
Kereskedés	
Árfolyam figyelő listák	
Pozíciók	
Megbízások	
Grafikonok	
Értesítések	
Árriasztások	
Hírek	
Naptár	
Beállítások	
Jogi nyilatkozat	

FELELŐSSÉGI NYILATKOZAT

A Számla adatok ablak az
„i” ikonnal hívható elő



The screenshot shows the mobile app's account details screen. At the top, there's a header with the account number 6436961 and the currency HUF. Below this, a table displays the account summary with four rows: 'Készpénz és pozíciók' (8,636,936.99), 'El nem könyvelt tranzakciók' (0.00), 'Elérhető készpénz' (8,636,936.99), and 'Piaci érték, készpénz pozíciók' (0.00). Below this, another table displays the account details with four rows: 'P/L, fedezeti pozíciók' (-702,449.25), 'Zárási költség' (-14,642.51), 'Pozíciók értéke' (-717,091.76), and 'Számlaérték' (7,919,845.23). At the bottom, there are three large blue buttons labeled 'KERESKEDÉS', 'MEGBÍZÁSOK', and 'POZÍCIÓK'. A small link for 'FELELŐSSÉGI NYILATKOZAT' is at the very bottom.

Számla adatok	
6436961	HUF
Készpénz és pozíciók	8,636,936.99
El nem könyvelt tranzakciók	0.00
Elérhető készpénz	8,636,936.99
Piaci érték, készpénz pozíciók	0.00
P/L, fedezeti pozíciók	-702,449.25
Zárási költség	-14,642.51
Pozíciók értéke	-717,091.76
Számlaérték	7,919,845.23


KERESKEDÉS

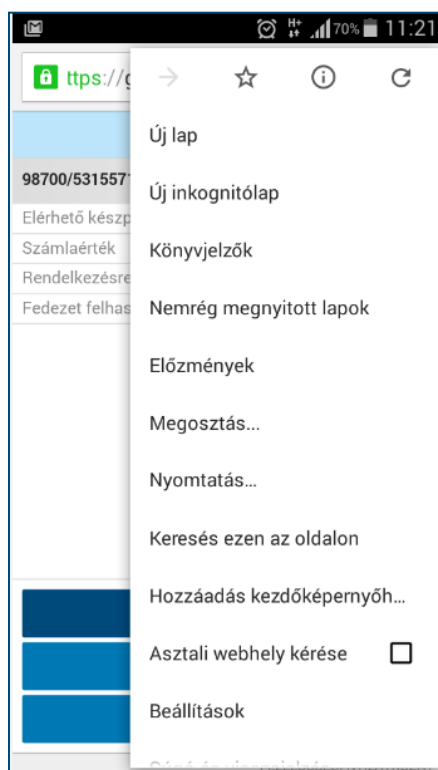
MEGBÍZÁSOK

POZÍCIÓK

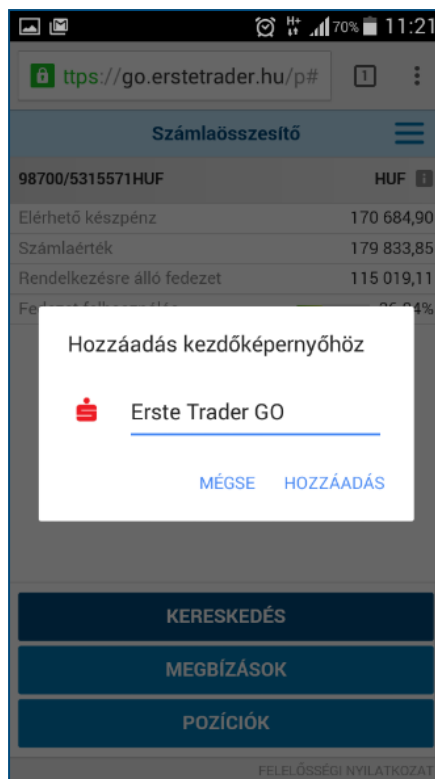
FELELŐSSÉGI NYILATKOZAT

Ikon hozzáadása a kezdőképernyőhöz


Chrome böngészőben belépés után kattintsunk a jobb felső sarokban a  gombra



A megjelenő menüsorban válasszuk a „Hozzáadás kezdőképernyőhöz”, majd a „HOZZÁADÁS” lehetőséget



Ezután az Erste Trader GO egy applikációhoz hasonlóan indítható a kezdőképernyőről



Minimum rendszerkövetelmények

Eszköz típusa	Operációs rendszer	Böngésző program
Személyi számítógép (PC)	Windows 7 / 8 / 10	Internet Explorer 10+ Firefox 25 Google Chrome
MAC	OSX 10.6+	Safari (legújabb verzió) Google Chrome (legújabb verzió)
ChromeBook	Chrome OS version 44+	Google Chrome
Linux számítógép	Linux	Chromium (FireFox nem támogatott!)
Tablet	iPad – iOS7+ Android 4.1+ Windows 8/10	Safari Google Chrome Internet Explorer 11
Okostelefon	iPhone – iOS7+ Android 4.1+ BlackBerry 10 Windows 8/10	Safari Google Chrome BB Browser Internet Explorer 11

Sikeres kereskedést kívánunk!

Amennyiben kérdése lenne a platform használatával vagy a kereskedhető termékekkel kapcsolatban, forduljon bizalommal felkészült kollégáinkhoz.

Munkatársaink munkanapokon 8:30 és 17:00 óra között elérhetőek telefonon:

Ügyfélszolgálat

+36 1 235 5151

Honlap:

www.ersteinvestment.hu

www.erstemarket.hu



Polgár Henrietta
+36 1 235 7567



Czirják Gábor
+36 1 235 7565